

Communiquer

Pour communiquer, c'est dans l'action que l'élève organise le contenu de ses messages. Il porte attention aux autres et s'intéresse à leurs propos et à leurs activités. Guidé et conseillé, il prend peu à peu conscience de l'effet produit par ses gestes, ses dessins, ses paroles, ses messages. La communication se développe à partir de situations réelles, signifiantes et complexes de la vie courante, par l'usage régulier de différentes productions sonores, visuelles ou numériques (documentaires, films, saynètes, poèmes, chansons, etc.). (Tiré du PFEQ)

Voici certains logiciels ou applications qui seront intéressants pour la réalisation de différentes productions:

Productions sonores (communiquer oralement)

Pistes pédagogiques:

- Baladodiffusion
- Émission de radio
- Chansons
- Enregistrer une histoire
- Préparer un exposé oral
- Entrevue enregistrée
- Enregistrement d'un poème
- Appréciation d'oeuvres littéraires, musicales ou artistiques
- Trame sonore

Audacity



Audacity est un logiciel libre, gratuit et multi-plateforme pour l'enregistrement et l'édition de sons. Les élèves pourraient ainsi enregistrer leur appréciation audio qui pourrait ensuite être déposée sur un site Internet.

<p>Skype</p> 	<p>Skype est un logiciel gratuit qui fonctionne sans problème avec une connexion Internet, vous pouvez parler gratuitement avec d'autres utilisateurs Skype partout dans le monde et tout à fait gratuitement. De plus, Skype permet de clavarder et d'effectuer des vidéoconférences.</p>
<p>  Via (abonnement requis) </p>	<p>VIA est un outil de visioconférence conçu et opéré par SVI solutions inc. Un abonnement annuel est requis. Vous pouvez vous informer à votre animateur Récit pour savoir si votre Commission scolaire est abonnée.</p>
<p>Voki</p> 	<p>Voki est un logiciel en ligne, gratuit, permettant de créer des avatars animés qui vont donner vie à votre audio. Tout d'abord, il est très simple à prendre en main : tout se fait en ligne ! Vous créez un compte gratuit, vous créez vos voki et vous importez simplement le lien sur votre support de destination. Facile d'utilisation, il est idéal pour capter l'attention et faire passer un message de façon originale.</p>

Productions visuelles (communiquer visuellement)

Pistes pédagogiques :

- Graphiques
- Tableaux
- Diagrammes
- Schémas
- Croquis
- Création d'images



Excel est un logiciel de tableur de la suite bureautique Microsoft Office. Le logiciel Excel intègre entre autres des fonctions de calcul numérique, de représentation graphique et d'analyse de données.

Inspiration



Inspiration est un logiciel de type idéateur. Cet outil permet de représenter graphiquement des idées, des concepts ou des mots et de les mettre en relation entre eux. En mode schéma, on obtient une représentation visuelle de la pensée et en mode plan, les idées sont organisées de façon hiérarchique, ce qui facilite la rédaction éventuelle d'un texte. Inspiration permet de passer aisément d'un mode à l'autre. Ce logiciel s'utilise avantageusement pour le remue-méninges, les réseaux de concepts, la création de schémas, les organigrammes ou les plans de rédaction. Les possibilités sont presque illimitées et il revient à l'enseignant de présenter des activités exploitant le potentiel de ce logiciel.

Paint








Paint est un programme de dessin libre ou de modification d'images.

Popplet



Popplet, un outil en ligne qui permet de réaliser des cartes d'exploration ou des réseaux conceptuels très rapidement. De plus, cet outil offre les fonctions de partage et de travail collaboratif. En effet, Popplet permet d'inviter d'autres utilisateurs à voir, mais aussi à participer à la création de votre carte ou de votre réseau de concepts. Voilà un outil collaboratif simple à utiliser et convivial.


<p>PowerPoint</p> 	<p>Powerpoint est un logiciel de présentation qui permet d'intégrer du texte, des images, du son, des liens hypertextes, de la vidéo et des animations.</p>
<p>Prezi</p> 	<p>Prezi est une application en Flash permettant de préparer des présentations multilinéaires dans lesquelles il vous est possible de zoomer avec des cartes intégrant des mots, des liens, des images, des vidéos, etc. De plus, plusieurs intervenants peuvent travailler simultanément et en collaboration sur un même projet. Il facilite donc la présentation de leçons, de théories, d'idées, de concepts ou de tous contenus à caractère pédagogique.</p>
<p>Tébéiciel</p> 	<p>ActivInspire est le tébéiciel qui accompagne les TBI ActivBoard. C'est un logiciel propriétaire très répandu qui compte plusieurs accessoires et fonctions. Plusieurs modules complémentaires sont disponibles. Notebook est le tébéiciel qui accompagne les TBI Smartboard. C'est un logiciel propriétaire très répandu qui compte plusieurs accessoires et fonctions. Plusieurs modules complémentaires sont disponibles.</p>
<p>Wordle</p> 	<p>Wordle est un générateur de nuages de mots créés à partir de mots, de textes que vous lui fournissez. Cela permet de mettre en avant des mots récurrents ou des mots plus importants tout en ayant une mise en page personnalisable (polices, tailles, couleurs).</p>



<p>Xmind</p> 	<p>Xmind est un logiciel libre de "<i>mind mapping</i>", c'est à dire qu'il permet d'organiser ses idées sous la forme de cartes heuristiques, et de les exporter sous forme d'image, de page web et autre. Il permet de réorganiser rapidement la hiérarchie des sujets. On peut en outre y attacher des notes, des documents externes et des images dans les notes créées.</p>
---	---

Productions numériques (communiquer oralement avec support visuel sur format numérique)

Pistes pédagogiques:

- Reportage
- Documentaire
- Petits films

<p>GoAnimate</p> 	<p>GoAnimate est une application qui vous offre la possibilité de créer un petit film d'animation avec une multitude de possibilités et de fonctionnalités. Vous retrouverez plusieurs personnages dans différents environnements vous permettant de créer et d'imaginer plusieurs situations aussi amusantes les unes que les autres. L'application vous offre les possibilités d'utiliser la synthèse vocale ou votre propre voix pour faire parler vos personnages. Le tout est facilement accessible et vous pouvez partager les résultats sur vos comptes Facebook, Twitter ou tout simplement l'intégrer à votre blogue ou page web.</p>
---	---

<p>Movie Maker</p> 	<p>Movie Maker est un logiciel qui permet de faire un montage vidéo. Il est possible de faire les montages à l'aide d'images, de vidéos, de sons ou de musiques. Il y a aussi différents effets visuels possibles à intégrer lors du montage. Plusieurs effets de transition et d'intégration s'offrent à l'utilisateur, soit en intégrant plusieurs clips vidéos dans un projet, en insérant de la musique (fichiers .mp3 par exemple) ou une explication sur le dernier vidéo. Finalement, on peut mettre des titres ou des textes et faire des transitions de toutes sortes entre les scènes.</p>
<p>Photorécit</p> 	<p>PhotoRécit est un logiciel simple qui permet de créer des diaporamas originaux et uniques à partir de photos numériques ou d'images numérisées. Il peut être téléchargé gratuitement par les utilisateurs de Windows. En un seul clic, il est possible de retoucher, rogner ou faire pivoter ces images et même d'ajouter certains effets spéciaux grâce aux filtres. L'avantage de pouvoir ajouter la musique de son choix ou une narration vocale vient enrichir l'expérience visuelle vécue par le spectateur. Les résultats sont surprenants. Ces présentations peuvent être personnalisées avec des titres et des légendes.</p>

Voki



Voki est un logiciel en ligne, gratuit, permettant de créer des avatars animés qui vont donner vie à votre audio. Tout d'abord, il est très simple à prendre en main : tout se fait en ligne ! Vous créez un compte gratuit, vous créez vos voki et vous importez simplement le lien sur votre support de destination. Facile d'utilisation, il est idéal pour capter l'attention et faire passer un message de façon originale.